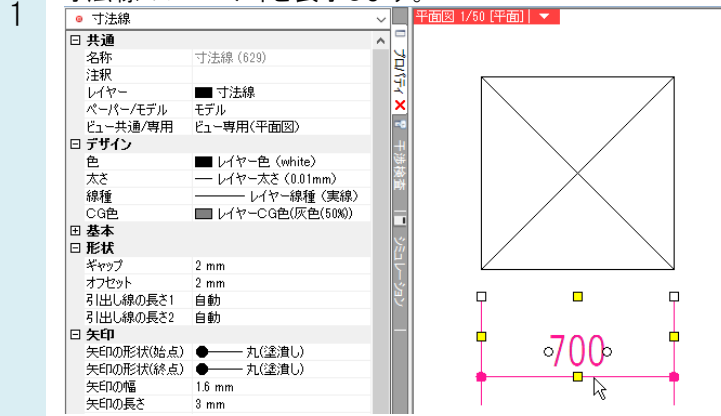


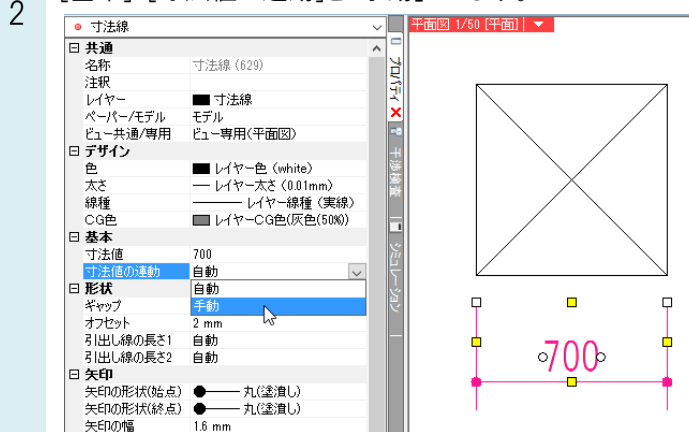
Q 寸法値を自由に書き込みたい

A [プロパティ]で寸法値の連動を手動にします

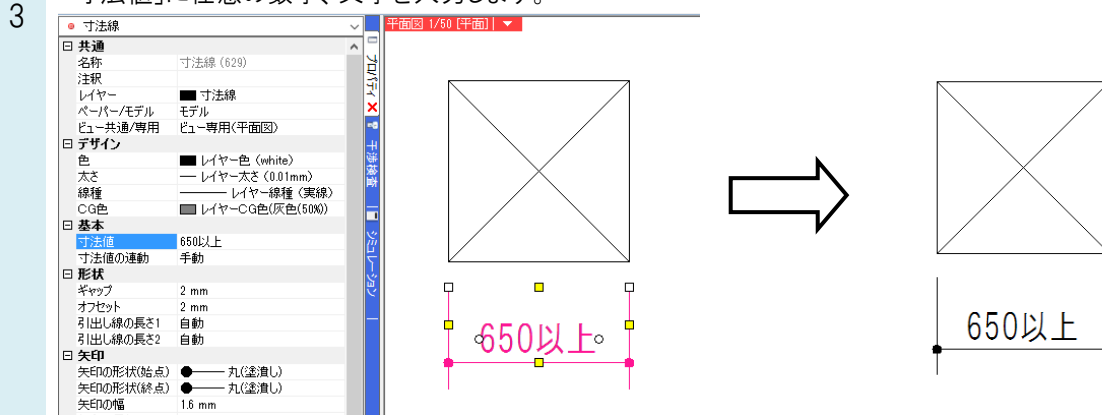
1 寸法線のプロパティを表示します。



2 [基本]-[寸法値の連動]を「手動」にします。



3 「寸法値」に任意の数字、文字を入力します。



●補足説明

[寸法値の連動]を「手動」にした寸法線を編集しても、[寸法値]に入力した文字は変わりません。
[寸法値の連動]を「自動」に戻すと、寸法線に合わせて[寸法値]の内容も変わります。