

Q

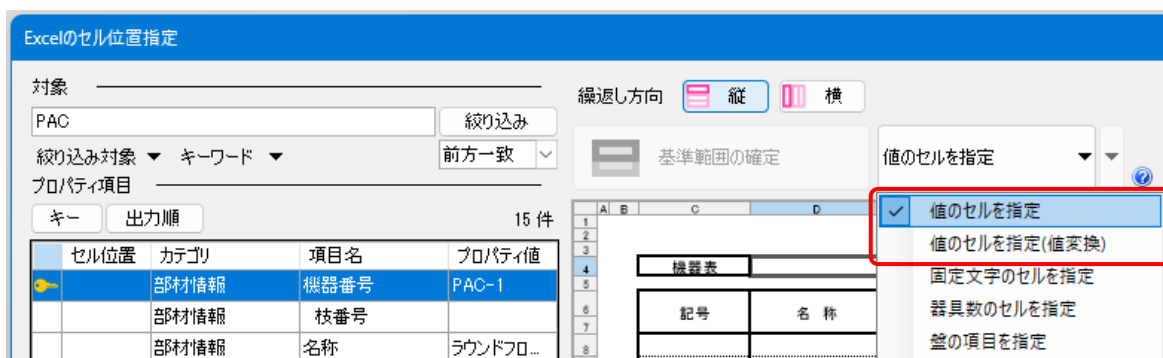
レブロの既存のプロパティ項目にない情報をデータリンクで Excel から追加したい

A

[Excel のセル位置指定]でプロパティ項目を追加します

[Excel のセル位置指定]でプロパティ項目を追加し、既存のプロパティに情報を追加することができます。セルの指定方法が[値のセルを指定]または[値のセルを指定(値変換)]で、[カテゴリ]が「部材情報」または「カスタム」の場合追加できます。

[セルの指定方法]




[カテゴリ]



1

[データリンク]ダイアログで、データを読み込む Excel ファイルを選択し、[Excel のセル位置指定]をクリックします。  
[対象]で Excel から値を読み込む対象要素を絞り込みます。

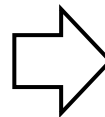



2

[追加]をクリックします。追加するプロパティ項目を入力し、[OK]をクリックします。  
[プロパティ項目]が追加されます。同様に必要なプロパティ項目を追加します。

セル位置	カテゴリ	項目名	プロパティ値
	部材情報	機器番号	PAC-1
	部材情報	枝番号	
	部材情報	名称	ラウンドフローカセット形 ビル用マルチエアコン
	部材情報	型番	36型
	識別情報	要素名	パッケージエアコン(ユーザー部材)
	部材情報	メーカー名	
	部材情報	備考	
	部材情報	通称	
	部材情報	機器分類コード	空調機 [50-05-300-0000-000]

[カテゴリ]は「部材情報」または「カスタム」を選択します。

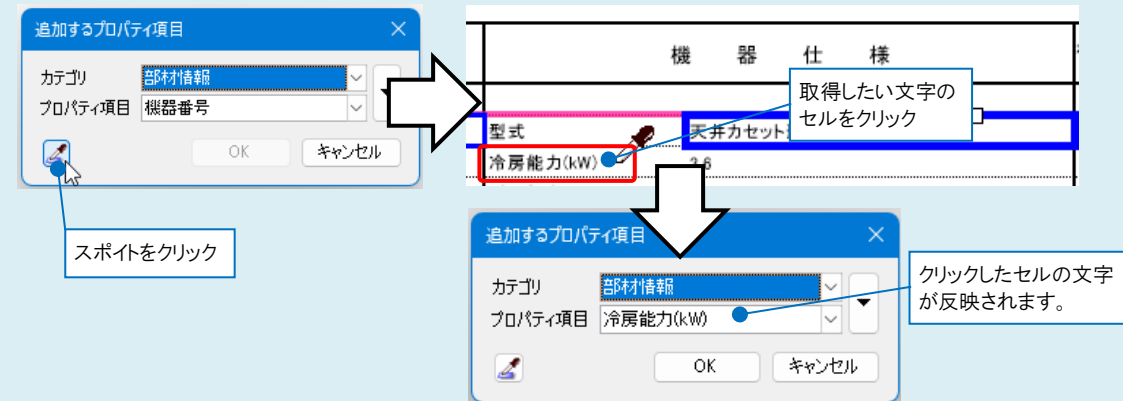



セル位置	カテゴリ	項目名	プロパティ値
	部材情報	機器番号	PAC-1
	部材情報	枝番号	
	部材情報	名称	ラウンドフローカセット形 ビル用マルチエアコン
	部材情報	型番	36型
	識別情報	要素名	パッケージエアコン(ユーザー部材)
	部材情報	メーカー名	
	部材情報	備考	
	部材情報	通称	
	部材情報	機器分類コード	空調機 [50-05-300-0000-000]
	部材情報	冷房能力(kW)	

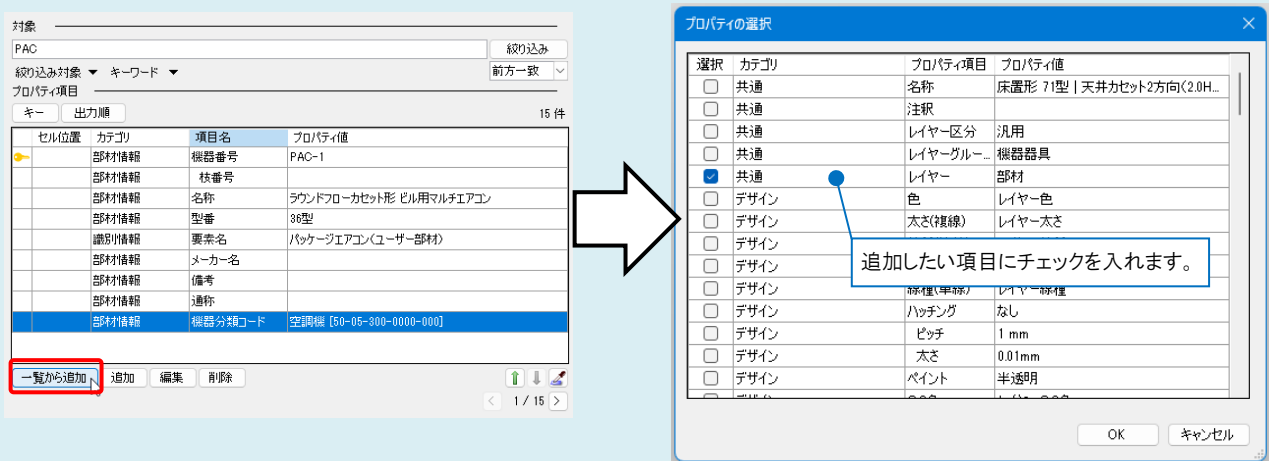
## ●補足説明

[カテゴリ]が「部材情報」、「カスタムプロパティ」、「ハイパーリンク」の場合、[追加するプロパティ項目]ダイアログにスポイトが表示されます。

クリックすると、[Excel のセル位置指定]ダイアログのセルの文字を取得できます。

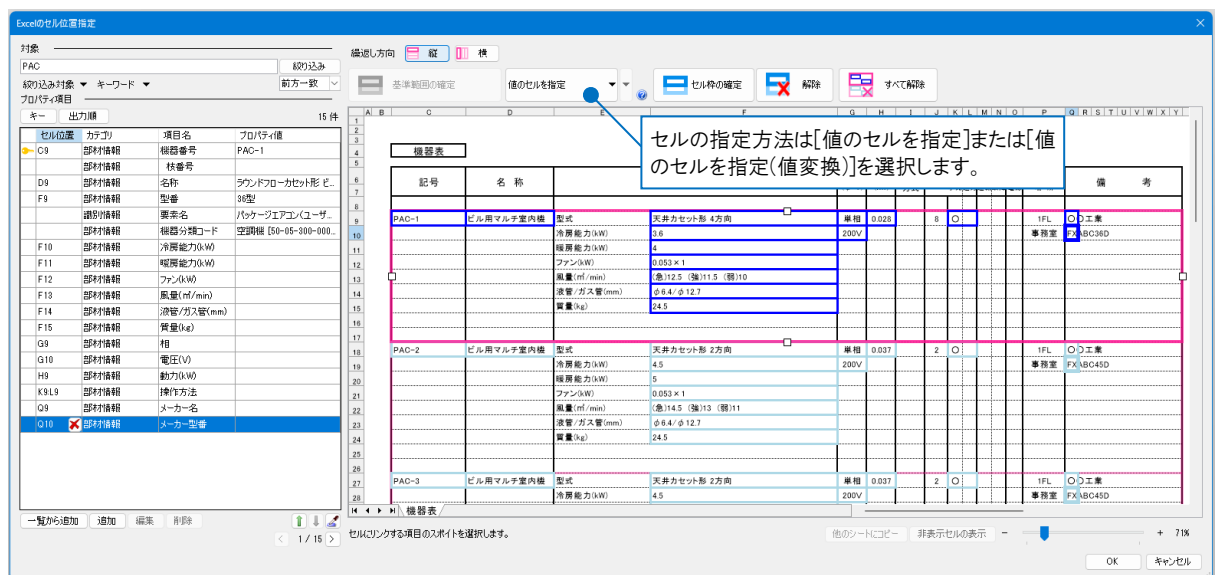


既存のプロパティ項目を設定する場合は、[一覧から追加]をクリックします。[プロパティの選択]ダイアログで、追加したいプロパティ項目にチェックを入れることで、一度に複数のプロパティ項目を追加することができます。



3


設定したプロパティ項目のセルを指定し、セル枠の確定後、[OK]をクリックします。



4

[データリンク]ダイアログの[Excel から読み込み]をクリックすると、設定したプロパティ項目とセルの値が追加されます。

■ 部材情報	
機器番号	PAC-1
枝番号	
名称	ラウンドフローカセット形 ビル用マルチエア...
型番	36型
機器分類コード	空調機 [50-05-300-0000-000]



■ 部材情報	
機器番号	PAC-1
枝番号	
名称	ビル用マルチ室内機
型番	天井カセット形 4方向
機器分類コード	空調機 [50-05-300-0000-000]
冷房能力(kW)	3.6
暖房能力(kW)	4
ファン(kW)	0.053×1
風量(m³/min)	(急)12.5 (強)11.5 (弱)10
液管/ガス管(mm)	φ 6.4/φ 12.7
質量(kg)	24.5
相	単相
電圧(V)	200V
動力(kW)	0.028
操作方法	手元
メーカー名	〇〇工業
メーカー型番	FXABC36D

### ●補足説明

追加したプロパティ項目の編集や削除は[編集]、[削除]をクリックします。

対象 PAC 絞り込み 絞り込み対象 キーワード 前方一致

プロパティ項目 キー 出力順 15 件

セル位置	カテゴリ	項目名	プロパティ値
	部材情報	機器番号	PAC-1
	部材情報	枝番号	
	部材情報	名称	ラウンドフローカセット形...
	部材情報	型番	36型
	識別情報	要素名	パッケージエアコンユー...
	部材情報	機器分類コード	空調機 [50-05-300-...
	部材情報	冷房能力(kW)	
	部材情報	暖房能力(kW)	
	部材情報	ファン(kW)	
	部材情報	風量(m³/min)	
	部材情報	液管/ガス管(mm)	
	部材情報	質量(kg)	
	部材情報	相	

一覧から追加 追加 編集 削除

[追加するプロパティ項目]で追加したプロパティ項目のうち、セル位置指定で使用していない項目の編集・削除が行えます。