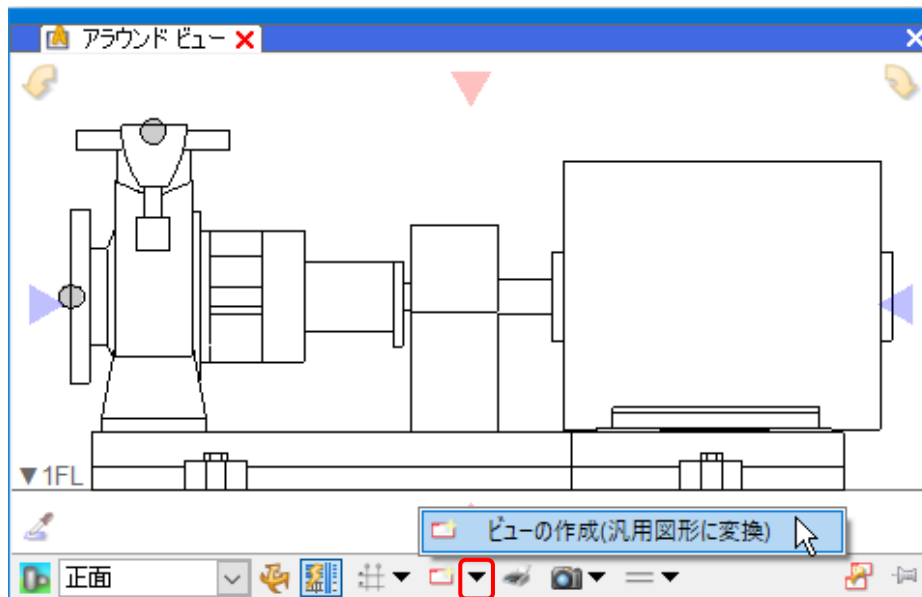


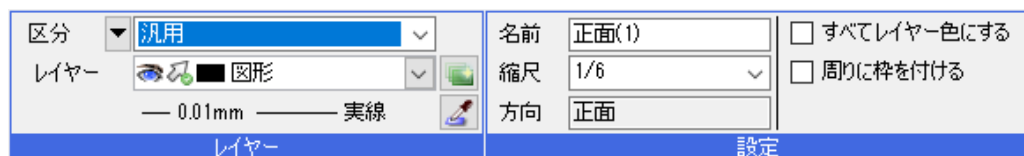
Q 元のビューと連動しないビューを作成したい

A アラウンドビューから汎用図形に変換してビューを作成します

- 1 アラウンドビューから、ビューを作成します。
[アラウンドビューからビューの作成]横の▼をクリックし、[ビューの作成(汎用図形に変換)]を選択します。

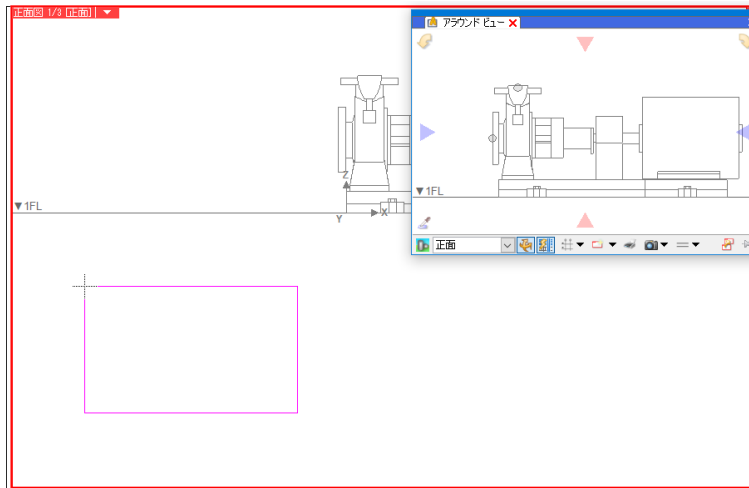


- 2 リボンでレイヤー、縮尺を設定します。

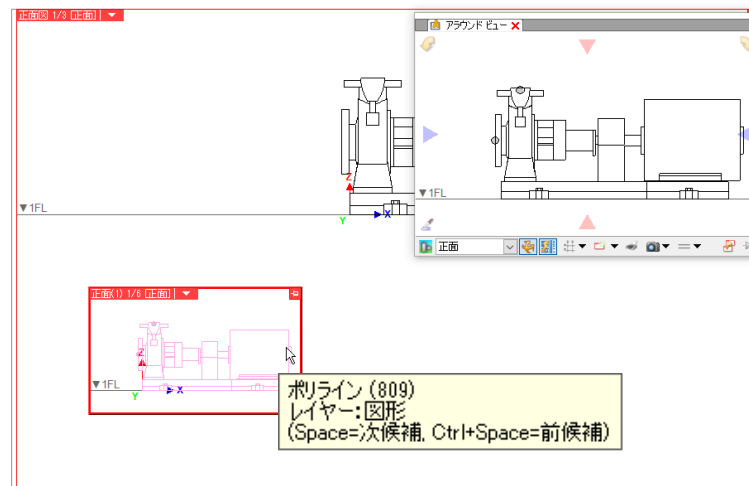


3

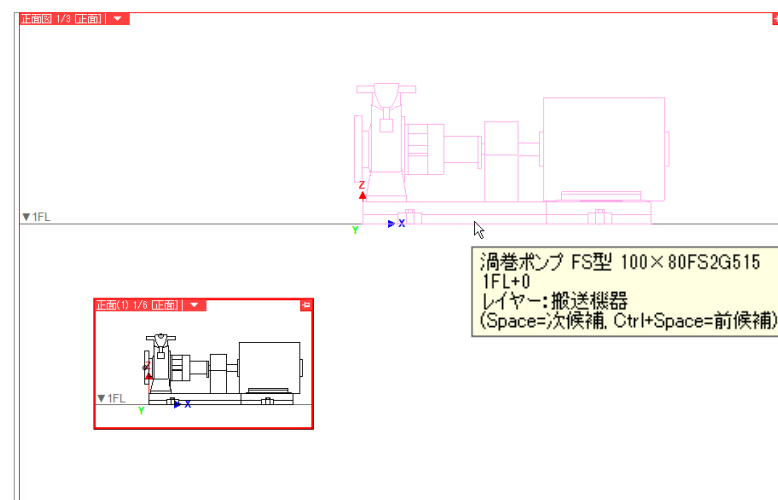
ビューを作成したい箇所をクリックして、新しいビューを作成します。



新しく作図したビューの中の機器は、汎用図形に変換されます。



※元の図面の機器は変更されないため、属性情報を保つことができます。



4

汎用図形に変換されると、元の図面の機器と連動しなくなります。
※汎用図形に変換した機器、器具、ユーザー部材の部材情報は失われます。

